


Primeros auxilios

para mascotas



FaunAnimal

Primeros auxilios



faunanimal.com



Este documento tiene como objetivo enseñar a todos aquellos que tengan una mascota una serie de primeros auxilios básicos de vital importancia que deberemos aplicar con urgencia a nuestras mascotas en determinadas ocasiones mientras acudimos o esperamos la atención médica adecuada.

Teniendo unos buenos conocimientos sobre cómo y cuándo aplicarlas, estas maniobras pueden salvarle la vida a nuestros animales mientras esperamos la asistencia veterinaria.

Ante cualquier accidente que sufra nuestra mascota, es muy importante que nosotros permanezcamos tranquilos i deberemos intentar tranquilizar a nuestra mascota.



¡No debemos olvidar acudir cuanto antes al veterinario, éstos son sólo algunos consejos para no quedarnos cruzados de brazos!

Ninguna de estas técnicas reemplaza la atención veterinaria.

Heridas y hemorragias



Si la herida es superficial, deberemos recortar el pelo alrededor de la herida con unas tijeras y lavar la zona con suero fisiológico y gasas, seguidamente aplicaremos agua oxigenada en la herida. (Antes de aplicar el agua oxigenada, revisa la composición de la solución ya que una elevada concentración puede provocar quemaduras en el animal.)

En el caso de que el animal padezca una hemorragia severa actuaremos rápidamente, antes que nada lavamos la herida y seguidamente aplicaremos con una gasa agua de Hamamelis (es astringente, antiinflamatorio y hemostático) realizando presión hasta que disminuya la hemorragia, dejar puesto el apósito y envolver con una venda elástica sin presionar apenas mientras esperamos la ayuda veterinaria.


Picaduras de insectos

La mayoría de picaduras de insectos rara vez son peligrosas pero en algunos casos pueden llegar a producir dermatitis o alergias graves que pueden incluso ocasionar la muerte del animal.

Las picaduras de abejas, avispas y otros insectos, y las mordeduras de hormigas, causan una dolorosa hinchazón y enrojecimiento en el lugar donde se producen, por lo general en un área sin pelo, como la nariz o los pies.

Si se han producido múltiples picaduras, el perro podría entrar en shock, como resultado de las toxinas absorbidas. De vez en cuando, puede desarrollarse un shock anafiláctico (también denominado choque alérgico) en un perro que fue picado en el pasado.

Para controlar la picazón intensa y reducir los síntomas asociados con las picaduras de los insectos y de abejas, un antihistamínico, puede salvar la vida de nuestra mascota. Eso sí, por favor, consulta con tu veterinario antes de dar a tu mascota cualquier medicamento de venta libre.




Golpe de calor

En los perros

Ocurre habitualmente en verano y cuando las mascotas son encerradas en automóviles con escasa ventilación o espacios cerrados expuestos al sol sin posibilidad de tener sombra y por falta de agua.

¿Qué debemos hacer?

Humedecer el animal preferiblemente con un pulverizador con agua no muy fría, rehidratarlo sin forzarlo a beber ni permitiendo que beba en exceso también deberemos refrigerar las almohadillas de las patas y el puente de la nariz utilizando un hielo.



Abrasión o heridas en los ojos

Si la herida es superficial, deberemos recortar el pelo alrededor de la herida con unas tijeras y lavar la zona con suero fisiológico y gasas, seguidamente aplicaremos agua oxigenada en la herida. (Antes de aplicar el agua oxigenada, revisa la composición de la solución ya que una elevada concentración puede provocar quemaduras en el animal.)

En el caso de que el animal padezca una hemorragia severa actuaremos rápidamente, antes que nada lavamos la herida y seguidamente aplicaremos con una gasa agua de Hamamelis (es astringente, antiinflamatorio y hemostático) realizando presión hasta que disminuya la hemorragia, dejar puesto el apósito y envolver con una venda elástica sin presionar apenas mientras esperamos la ayuda veterinaria.

Asfixia o bloqueos respiratorios

Al atragantarse con comida u otros objetos se obstaculiza la respiración. En este caso le intentamos sacar el objeto con la mano o unas pinzas. Si no es posible utilizaremos "la maniobra de Heimlich" que consiste en una fuerte y repentina compresión abdominal (bajo las costillas) para ocasionar su expulsión.

¡Gracias!

Para crear esta guía nos hemos apoyado en:

enbuenasmanos.com
mascotaking.com
casetasparaperros.net


reptiles

FaunAnimal.com

Lo recomienda tu mascota

tienda online especializada en productos para tus mascotas, disponemos de las mejores marcas para ofrecer a tus mascotas el máximo confort y bienestar.

Contamos con un rápido asesoramiento de los mejores expertos en el sector.



perros

roedores

peces

pájaros

gatos



FaunAnimal

FaunAnimal.com

Lo recomienda tu mascota

Tienda de animales online. Accesorios para mascotas. Todos los productos para animales como juguetes, comida, camas, accesorios para animal.

faunanimal.com